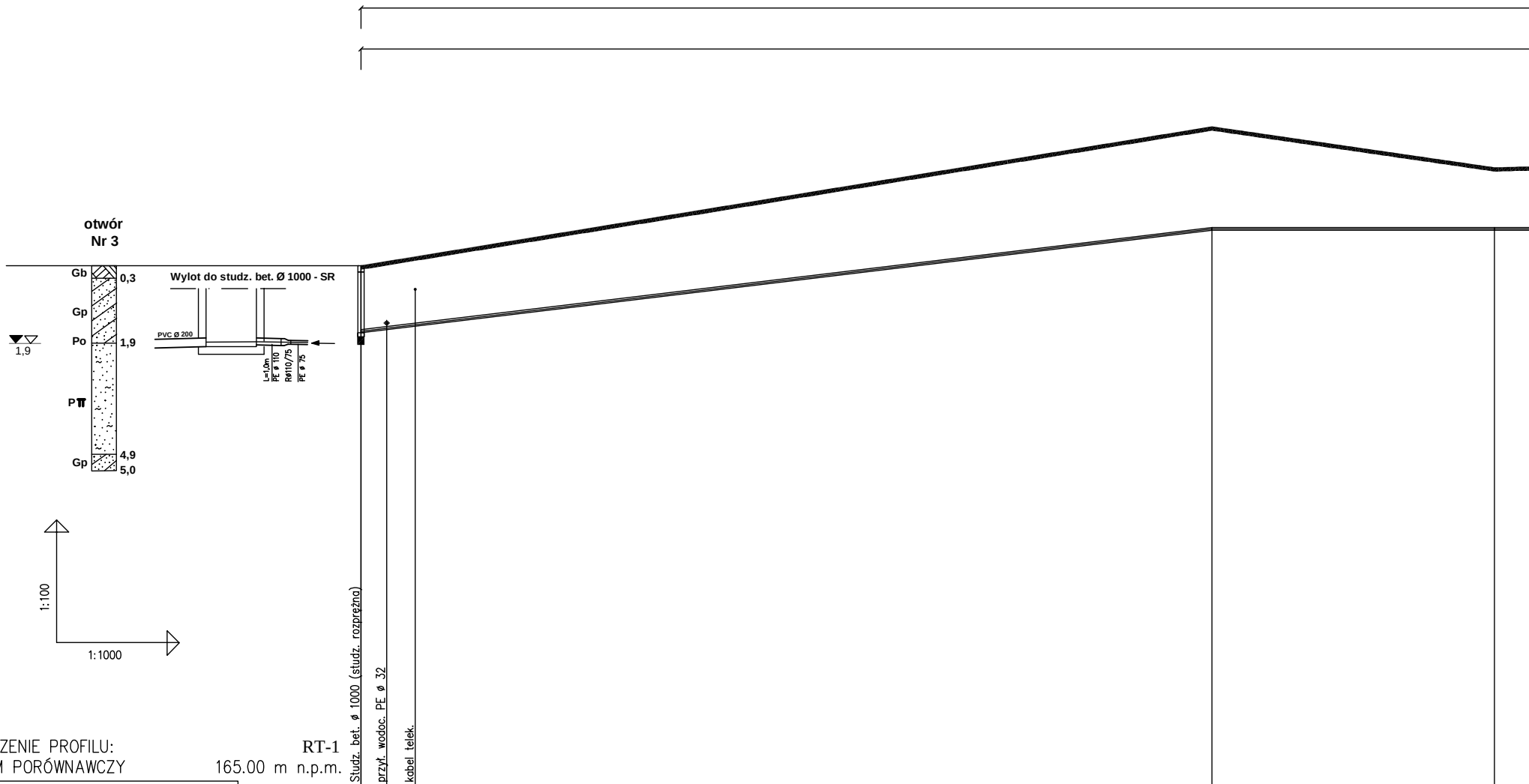
otwór
Nr 3
Gb
0,3
Gp
Po
1,9
1,9
PП
4,9
Gp
5,0
Wylot do studz. bet. Ø 1000 - SR
PVC Ø 200
L=1,0m
PE ø 110
Rø110/75
PE ø 75
1:100
1:1000
Studz. bet. ø 1000 (studz. rozprężna)
przył. wodoc. PE ø 32
kabel telek.

OZNACZENIE PROFILU: RT-1
POZIOM PORÓWNAWCZY 165.00 m n.p.m.

RZĘDNA TERENU ISTN.	177.70	177.80	177.92		181.10		180.10
RZĘDNA OSI KANAŁU	176.10	176.18	176.26		178.60		178.60
ZAGŁĘBIENIE OSI KANAŁU	1.60	1.63	1.66		2.50		1.50
SPADKI, DŁUGOŚCI	12‰			208.00m			
ŚREDNICA, MATERIAŁ							
ODLEGŁOŚCI	0.00	6.30	13.30	208.00	208.00	69.00	277.00
	0 SR			1	2 1		2

PRO-EKO Art. Profil Generator 5.0

PDF stworzony przez wersję demonstracyjną pdfFactory Pro www.pdffactory.pl/

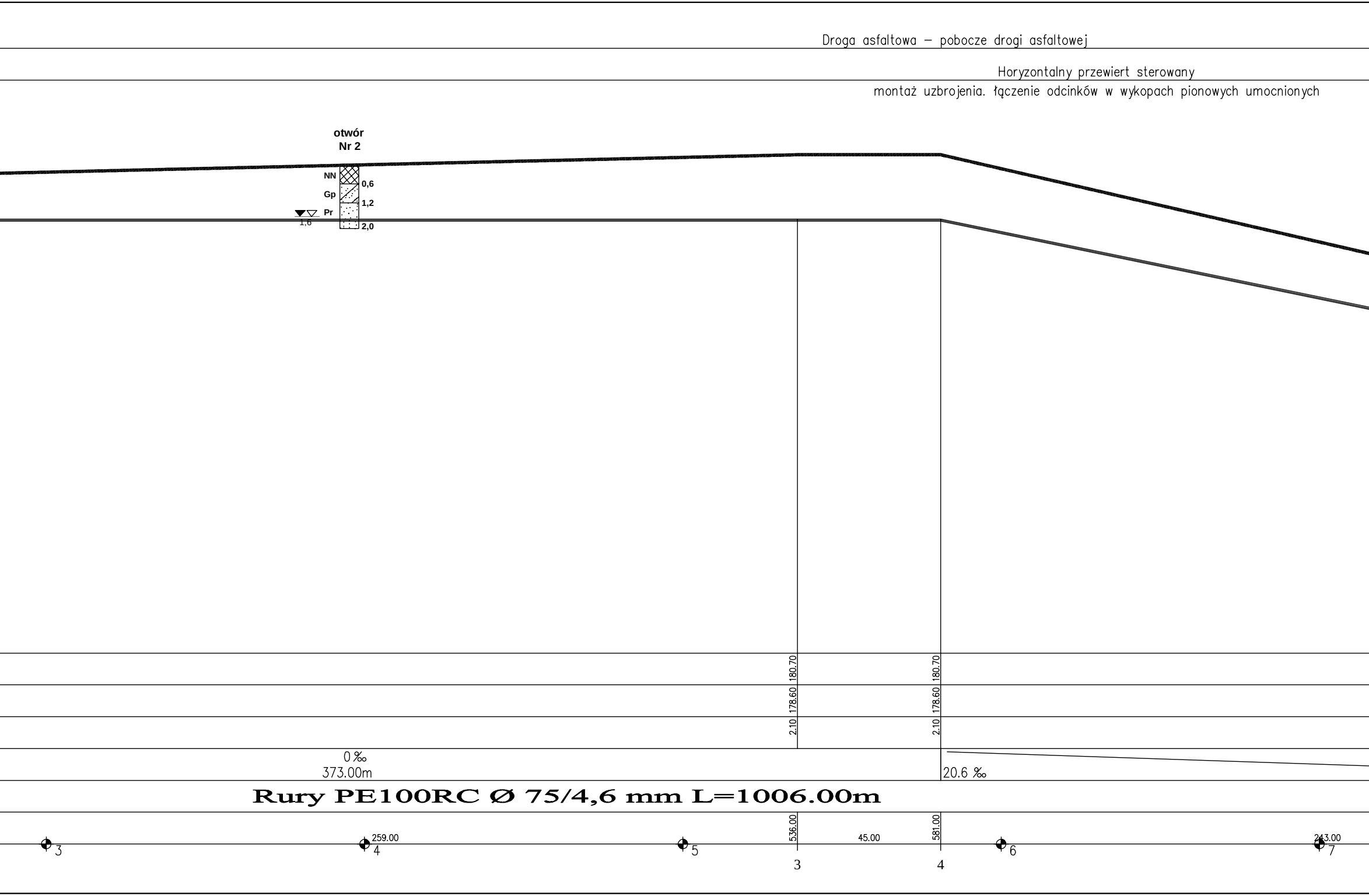
Droga asfaltowa – pobocze drogi asfaltowej
Horyzontalny przewiert sterowany
montaż uzbrojenia. łączenie odcinków w wykopach pionowych umocnionych
otwór
Nr 2
NN
Gp
Pr
0,6
1,2
2,0
1,6
180.70
178.60
2.10
180.70
178.60
2.10
0 ‰
373.00m
20.6 ‰
Rury PE100RC Ø 75/4,6 mm L=1006.00m
536.00
45.00
581.00
259.00
243.00
3
4
5
3
4
6
7

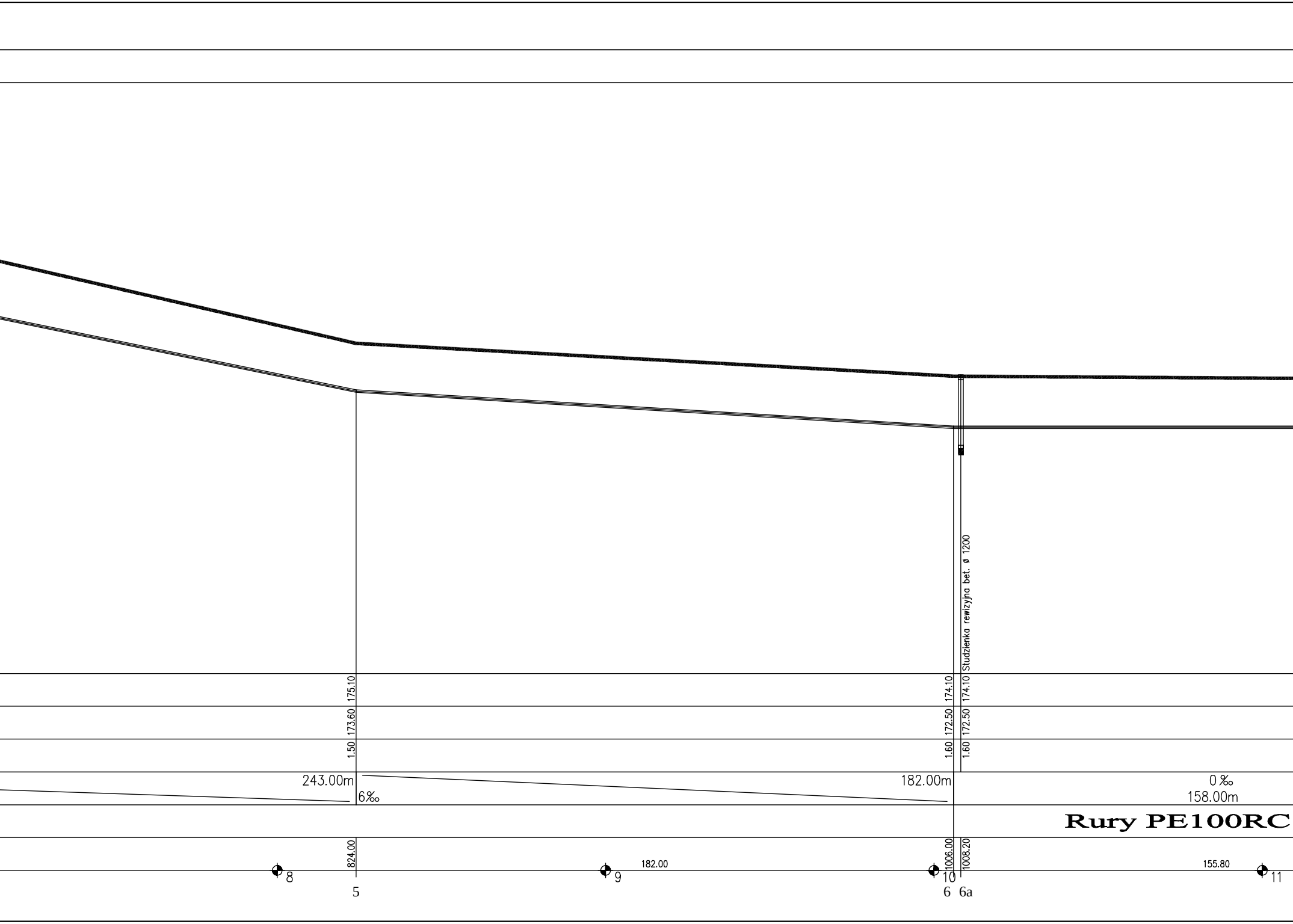
Studzienka rewizyjna bet. ø 1200
175.10
173.60
1.50
174.10
172.50
1.60
174.10
172.50
1.60
243.00m
6‰
182.00m
0 ‰
158.00m
Rury PE100RC
824.00
1006.00
1008.20
8
9
182.00
10
155.80
11
5
6
6a

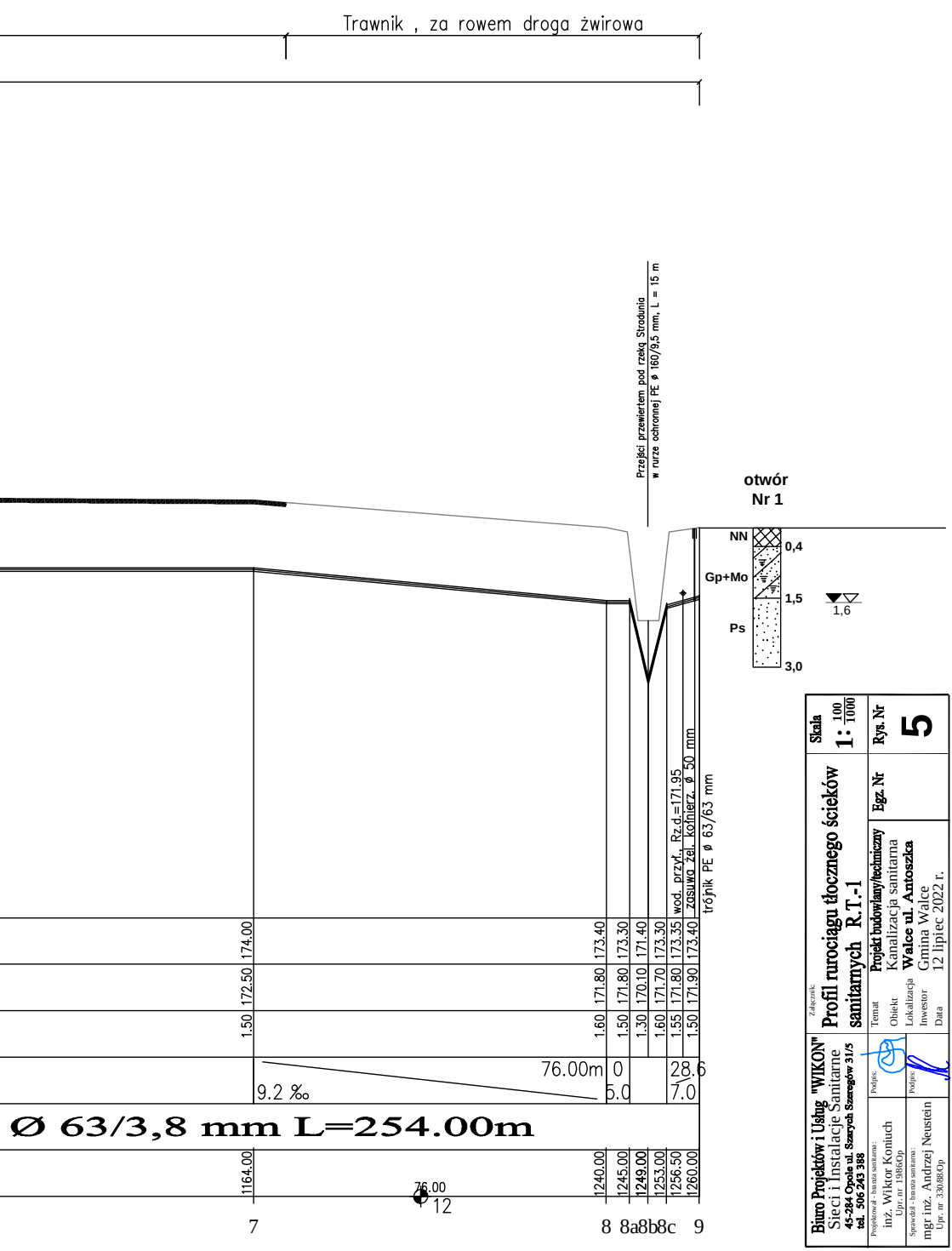
Trawnik , za rowem droga żwirowa
Przejści przewiertem pod rzeką Stradunia
w rurze ochronnej PE ø 160/9,5 mm, L = 15 m
otwór
Nr 1
NN
0,4
Gp+Mo
1,5
Ps
3,0
1,6
wod. przył., Rz.d.=171.95
zasuwa żel. kołnierz. ø 50 mm
trójnik PE ø 63/63 mm
174.00
173.40
173.30
171.40
173.30
173.35
173.40
172.50
171.80
171.80
170.10
171.70
171.80
171.90
1.50
1.60
1.50
1.30
1.60
1.55
1.50
9.2 ‰
76.00m
0
5.0
28.6
7.0
Ø 63/3,8 mm L=254.00m
1164.00
76.00
12
1240.00
1245.00
1249.00
1253.00
1256.50
1260.00
7
8 8a8b8c 9

Biuro Projektów i Usług "WIKON"
Sieci i Instalacje Sanitarne
45-284 Opole ul. Szarych Szeregów 31/5
tel. 506 243 388

Załącznik:
Profil rurociągu tłocznego ścieków sanitarnych R.T.-1

Skala
1: $\frac{100}{1000}$

Rys. Nr
5

Egz. Nr

Temat	**Projekt budowlany/techniczny**
Obiekt	Kanalizacja sanitarna
Lokalizacja	**Walce ul. Antoszka**
Inwestor	Gmina Walce
Data	12 lipiec 2022 r.

Projektował - branża sanitarna:
inż. Wiktor Koniuch
Upr. nr 1986Op
Podpis:

Sprawdził - branża sanitarna:
mgr inż. Andrzej Neustein
Upr. nr 330/88/Op
Podpis: